



Cisco Webex Eventsによる

WEB研修会への参加方法

独立行政法人 労働者健康安全機構 高知産業保健総合支援センター

この度は当社セミナーにご参加いただきありがとうございます。
参加登録のため各種項目への入力をお願いしておりますが、いただいた登録情報やお名前は当日のセミナー画面上では「非公開」となっております。
また、登録情報は主催者側からの情報発信以外では使用いたしません。

【注意事項】

録画録音やチャットでの誹謗中傷等は固く禁止させていただきます。発見された場合はご退場いただく場合もございます。・本セミナーの受講にあたっての推奨環境は「WEBEX」に依存します。受講者の方のお手元のPCなどの設定や通信環境が受信の状況に大きく影響いたします。接続ができない場合は「Webex Meetings Suite システム最小要件」

<https://help.webex.com/ja-jp/nki3xrq/Webex-Meetings-Suite-System-Requirements>でご確認をお願いいたします。



目次

1. セミナー申込期限までにお願いしたこと

1-1 PCで参加される場合 3P~5P

1-2 モバイル端末で参加される場合 6P~7P

2. 講演資料 ダウンロード方法 8P

3. セミナー当日の参加方法について

3-1 PCからの参加 9P~12P

3-2 モバイル端末からの参加 13P

4. セミナー画面等の説明及び退出方法

4-1 PCからの参加 14P~15P

4-2 モバイル端末からの参加 16P


注意

①本説明は下記機器を用いて説明しています
機器により、画面イメージが異なる場合があります

PC : Windows10 Edge

モバイル端末 iPhone : ios 14.4.2

②事例は、研修名が「職場環境改善のためのWebセミナー」
とした場合の画面イメージです



1. セミナー申込期限までにお願ひしたこと

1-1 PCで参加される場合

(1) 現在開いているHPの専用ページの登録申込から参加希望日の① **登録申込** をクリックください。

WEB研修会ご案内

トップページ > WEB研修会ご案内

はじめに

当センターでは、Cisco社の「Webex Meetings」、「Webex Events」2種のWebシステムを研修の特徴により使い分けて開催しています。研修参加時には、どちらのシステムで開催しているかご確認の上、参加登録をお願いします。

Webex Meetings (一般的なWeb会議システム)

- 参加者同士、名前と顔を公開 (参加者はWebカメラが必要)
- 自由に発言が出来る相互コミュニケーション
- 複数対複数でワークが可能

Webex Events (オンラインイベント)

- 参加者同士の顔や名前は非公開
- 視聴者は自由に発言、資料共有はできない
- 主催者側が1方向に発言する形

WEB研修への参加申込からご視聴までの簡単な流れ

申込開始～開催日の前日までに

申込完了後、招待メールで通知

研修会開始30分前より

PC・スマートフォンから視聴可能

③

初期ご利用時に必要な設定

PCからご利用される場合の設定

モバイル端末からご利用される場合の設定

Cisco Webex Events による WEB研修会の参加方法 (詳細)

研修会参加登録

日時/登録	テーマ/内容
2021年7月10日(土) 14:00~15:00	【産業保健】職場における健康づくり
① Webex Events 登録申込	職場において、労働者の健康づくりは大切なことです。労働者自身に健康管理を行っていることはもちろんですが、職場としても労働者の健康づくりをサポートすることが必要です。「職場における健康づくり」とは何かについて、分かりやすくお話しします。

(2) 下図のような、Cisco Webex イベント情報ページ画面となります。この画面の② **(登録)** をクリックしてください。

イベント情報: 職場環境改善のためのWebセミナー

このイベントに参加するには登録が必要です。登録が済んでいない場合は今すぐ行ってください。

今すぐイベントに参加

このイベントは開始されていないため、まだ

姓:

名:

ス:

ワード:

イベントの状態: 未開始 **② (登録)**

日時: 2021年5月20日 19:00
日本時間 (東京 GMT+09:00)
[タイムゾーンを変更](#)

継続時間: 1 時間

詳細: 労働災害発生... 年層に比べ高年齢層で相対的に... 墜落・転落災害の発生... ります。... から令和2年3月に公... ガイドライン」を中心... 、事業場が求められる... 取り組み等について、説明いたします。

研修テーマが記載されている

クリック


研修日時が記載

今すぐ参加

ブラウザで参加する

あなたが主催者ですか?

いい。



1. セミナー申込期限までにお願いたこと

1-1 PCで参加される場合

- (3) ①「姓」、「名」、「メールアドレス」、「会社」、「市町村」、「都道府県名」を入力し、
②「送信」ボタンをクリックしてください。
(「会社」以外は必須)

職場環境改善のためのWebセミナーへの登録

日本語: 東京時

イベントに登録するにはこのフォームに入力してください。アスタリスク(*)の付いた項目は、必ず入力してください。

次の質問にお答えください:

①

* 姓:	産保	* 名:	太郎
* メールアドレス:	webtraining@kochi-johas.		
* メールアドレスの再確認:	Webtraining@kochi-johas.		
会社:	高知産業保健総合支援セン		
* 市区町村:	高知市	* 都道府県/州:	高知県

②

クリック

送信 キャンセル

- (4) 登録が正常に行われたら下記表示となる
③「完了」をクリックする。この時点で、招待メール
(登録承認) メールが登録したメールアドレスに送信される。

登録確認

ご登録頂きありがとうございます。

次のイベントに登録されました: 職場環境改善のためのWebセミナー

友人を招待

このイベントにお友達を
は、お友達のメールアド
てください。

イベントへの参加方法が記載された確認のメールメッセージが送られてきます。

イベントは2021年5月20日の19:00 東京時間に開始します。
時間どおりにイベントに参加してください。


③

完了

クリック

Webex Events をセット

インタラクティブなイベ
るには、[ここをクリック](#)
のコンピュータに Webe
定してください。



1. セミナー申込期限までにお願いたこと

1-1 PCで参加される場合

(5) ブラウザを①「X」をクリックして閉じる

イベント情報: 職場環境改善のためのWebセミナー
このイベントに登録されています。

今すぐイベントに参加

このイベントは開始されていないため、まだ参加できません

イベントの状態: 未開始
日時: 2021年〇月〇日 〇時〇分
日本時間 (東京、GMT+09:00)
[タイムゾーンを変更](#)
継続時間: 1 時間
詳細: 労働災害発生率は、若年層に比べ高齢層で相対的に高くなり、中でも、転倒災害、墜落・転落災害の発生率が若年層に比べ高くなっております。
本セミナーでは、厚生労働省から令和2年3月に公表された「エイジフレンドリーガイドライン」を中心に、労働災害防止のために、今、事業場が求められる取り組み等について、説明いたします。

姓: 産保
名: 太郎
メールアドレス: 〇〇@kochi.johas.go.jp
イベントパスワード: 〇〇〇〇〇〇

今すぐ参加

ブラウザで参加する NEW!

あなたが主催者ですか? [イベントを開](#)
い。

(6) 登録が完了すると下記の様な招待（登録承認）メールが届く。セミナー参加時には、②「イベントに参加」ボタンを押して参加する。
尚、③「イベント番号」「イベントパスワード」は、入力が必要となる場合があるのでメモしておくこと

2021年〇月〇日 〇時〇分
高知産業保健総合支援センター <webtraining@kochi.johas.go.jp>
職場環境改善のためのWebセミナー
必須出席者 webtraining@kochi.johas.go.jp
① 会議の開催者は、出席依頼メッセージに返信する必要はありません。

添付ファイル(T) 職場環境改善のためのWebセミナー.ics 3 KB

日時 2021/05/20 (木) 19:00-20:00 場所 https://kochijohas.webex.com/kochijohas/onstage/g.php?MTID=e933f25da4d1a1e9c

次の Webex イベントへの登録が承認されました。

主催者: 高知産業保健総合支援センター (webtraining@kochi.johas.go.jp)
② イベント番号 (アクセスコード): 184 445 6472
登録 ID: このイベントに登録 ID は必要ありません
③ イベントパスワード: Gb52QamJM8G

2021 年 〇 月 〇 日 〇 時 〇 分 日本時間 (東京、GMT+09:00)

イベントに参加

1. セミナー申込期限までにお願したこと

1-2 モバイル端末で参加される場合

(1) モバイル端末からセミナー専用ページを開いて登録申込から参加希望日の① **登録申込** をタッチください。



希望日の
登録申込
を
クリック

(2) 下図のような、Cisco Webx イベント情報ページ画面となります。
この画面の② (登録) をタッチしてください。
その後、③メールアドレス入力し④[次へ]タッチ、⑤姓、名
会社名、市町村、都道府県を入力し、⑥「送信」をタッチ

13:12 イ
メール
あ kochijohas.webex.com

<< 戻る

職場環境改善のためのWebセミナー

このイベントに参加するには登録が必要です

2021年5月24日, 13:30

主催者: 高知産業保健総合支援センター

詳細:
労働災害発生率は、若年層に比べ高齢層で相対的に高くなり、中でも、転倒災害、墮落・転落災害の発生率が若年層に比べ高くなっております。
本セミナーでは、厚生労働省から令和2年3月に公表された「エイジフレンドリーガイドライン」を中心に、労働災害防止のために、今、事業場が求められる取り組み等について、説明いたします。

登録

登録が完了している場合、イベント参加時に登録IDを用意しておいてください。

参加

②登録を
タッチ

13:13 イ
メール
あ kochijohas.webex.com

職場環境改善のためのWebセミナー

登録

メールアドレス

次へ

③メールアドレス
を入力

④次へを
タッチ

13:17 イ
メール
あ kochijohas.webex.com

姓:
名:
会社名:
市町村:
都道府県:

送信

⑤姓、名、会社名、市
町村、都道府県を入力

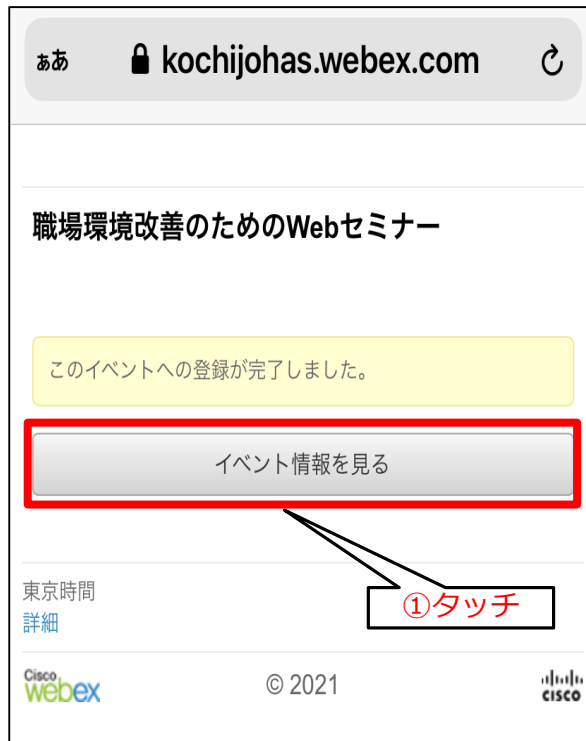
⑥送信を
タッチ



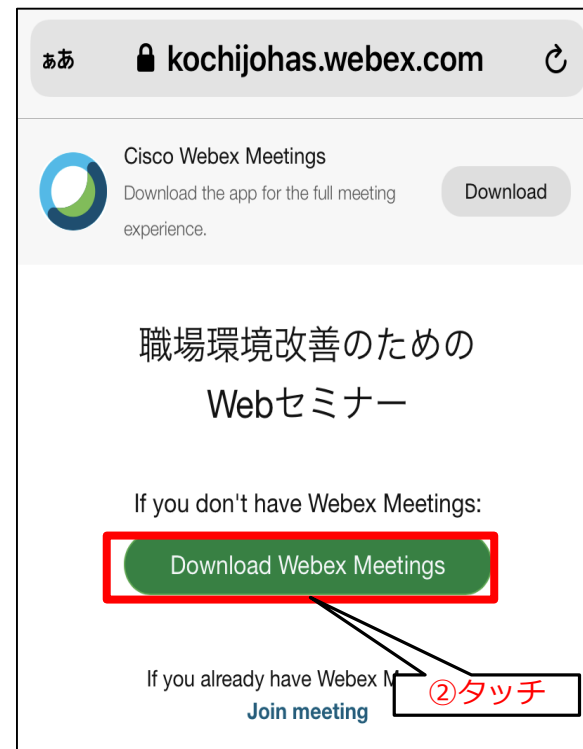
1. セミナー申込期限までにお願いたこと

1-2 モバイル端末で参加される場合

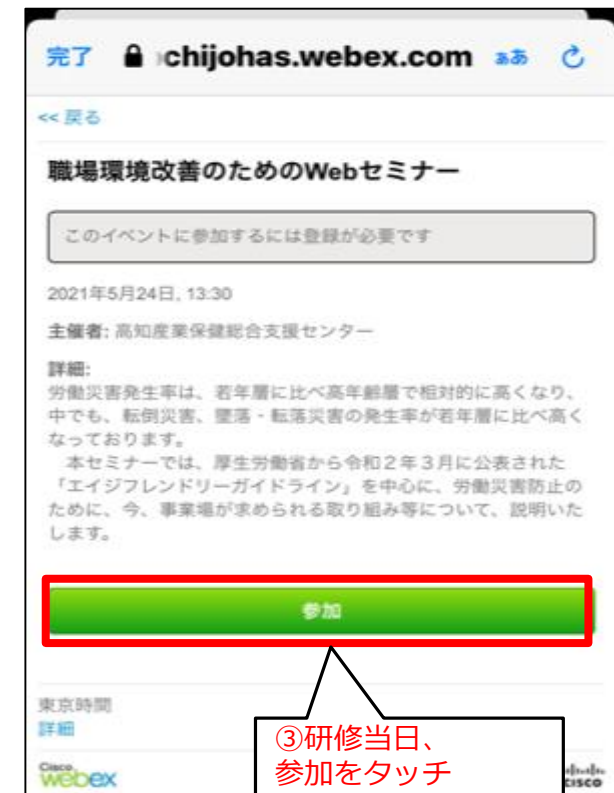
- (3) イベントの登録完了画面から
① 「イベント情報を見る」をタップ

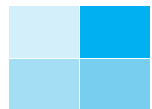


- (4) イベント情報画面から、
② Download Webex Meetings を
タップし、アプリをダウンロードする（初回設定のみ）



- (5) 事前準備はこちらで完了です。
研修参加時に、招待（登録了承）
メールから下記画面を開き
③ 参加 をクリックし研修に参加





2. 講演資料 ダウンロード方法 (PCの例)

(1) Webex イベント登録承認のメールから
「イベントに参加」をクリックする

次の Webex イベントへの登録が承認されました。

主催者: 高知産業保健総合支援センター (webtraining@kochis.johas.go.jp)

イベント番号 (アクセスコード): 184 445 6472

登録 ID: このイベントに登録 ID は必要ありません

イベントパスワード: Gb52QamJM8G

2021 年 5 月 25 日 12:15 日本時間 (東京、GMT+09:00)

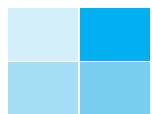
イベントに参加

クリック

(2) 下記画面のイベント資料に記載されている文書をクリック
すると資料がダウンロードされる

The screenshot shows a Webex Events page in a browser. The page title is "Webex Events (クラシック)". The URL is <https://kochijohas.webex.com/mw3300/mywebex/default.do?nomenu=tr...>. The page content includes:

- Event status: 未開始 (Not started)
- Date and time: 2021年5月25日 12:15 日本時間 (東京、GMT+09:00). There is a link to "タイムゾーンを変更" (Change time zone).
- Duration: 30 分 (30 minutes)
- Details: 労働災害発生率は、各年層に比べても、転倒災害・墮落・転落災害に多いです。本セミナーでは、厚生労働省イジフレンドリーガイドラインに、今、事業場が求められる取り組み等について、説明いたします。
- Event materials: イベントの資料: [講演資料XX.pdf](#) (2.2 MB). This link is highlighted with a red box and a callout "クリック" (Click).
- Registration form: 今すぐイベントに参加 (Join event now). Fields for 姓 (Last name), 名 (First name), and メールアドレス (Email address) are present. The email address field contains "sanpo-seminar1@kochis.johas.go.jp".
- Footer: このイベントに参加することで Cisco Webex の [サービス利用規約](#) および [プライバシー](#)



3. セミナー当日の参加方法について

3-1 PCより参加

(1) Webex イベント登録承認のメールから

- ① 「イベントに参加」をクリックする
尚、「イベント番号」「イベントパスワード」は、入力が必要となる場合があるのでメモしておくこと

次の Webex イベントへの登録が承認されました。

主催者: 高知産業保健総合支援センター (webtraining@kochis.johas.go.jp)

イベント番号 (アクセスコード): 184 445 6472

登録 ID: このイベントに登録 ID は必要ありません

イベントパスワード: Gb52QamJM8G


2021 年 5 月 24 日 15:30 日本時間 (東京、GMT+09:00)

イベントに参加

① クリック

(2) ② 「イベント状態: 開始済み」となっていたら

- ③ [姓]、[名]を入力し ④ 「今すぐ参加」をクリックする
尚、「イベントの状態: 未開始」となっていたら開始時刻まで待つ。

画面の表示は、⑤  更新ボタンを押さないと更新されない
ので注意

イベント情報: 職場環境改善のためのWebセミナー

このイベントに登録されています。

④



日本語: 東京時間

今すぐイベントに参加

このイベントに参加するには、次の情報を入力してください。

姓:

名:

メールアドレス:

③

イベントの状態: ● 開始済み

②

日時: 2021年5月24日 15:30
日本時間 (東京、GMT+09:00)
[タイムゾーンを変更](#)

継続時間: 30 分

詳細: 労働災害発生率は、若年層に比べ高齢層で相対的に高くなり、中でも、転倒災害、墜落・転落災害の発生率が若年層に比べ高くなっております。

今すぐ参加

④ クリック

[ブラウザで参加する](#) NEW!

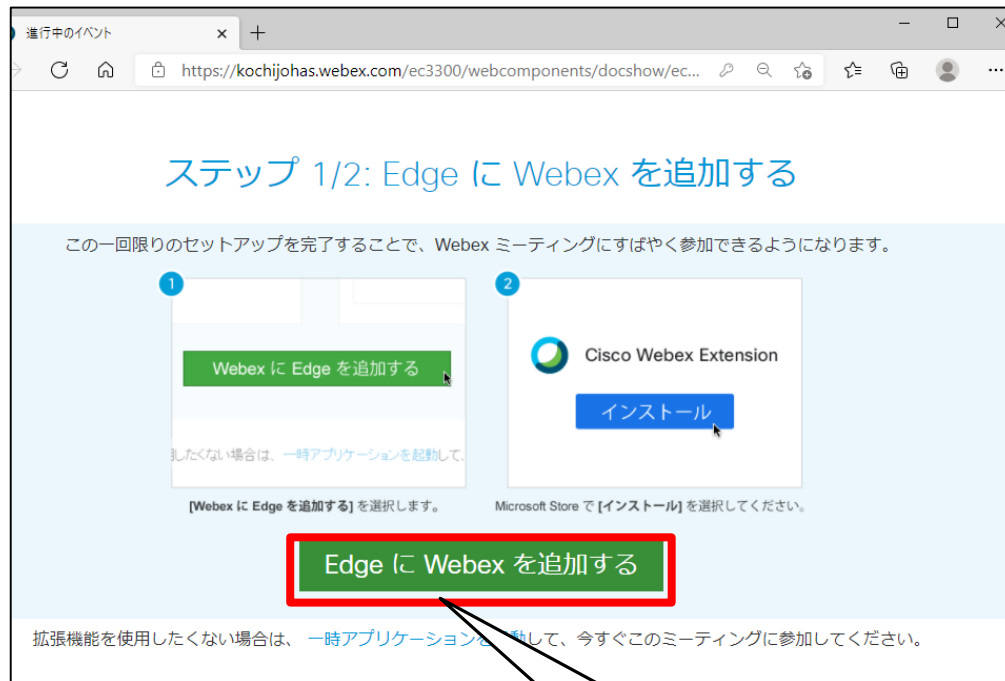
あなたが主催者ですか? [イベントを開始](#)してください。



3. セミナー当日の参加方法について

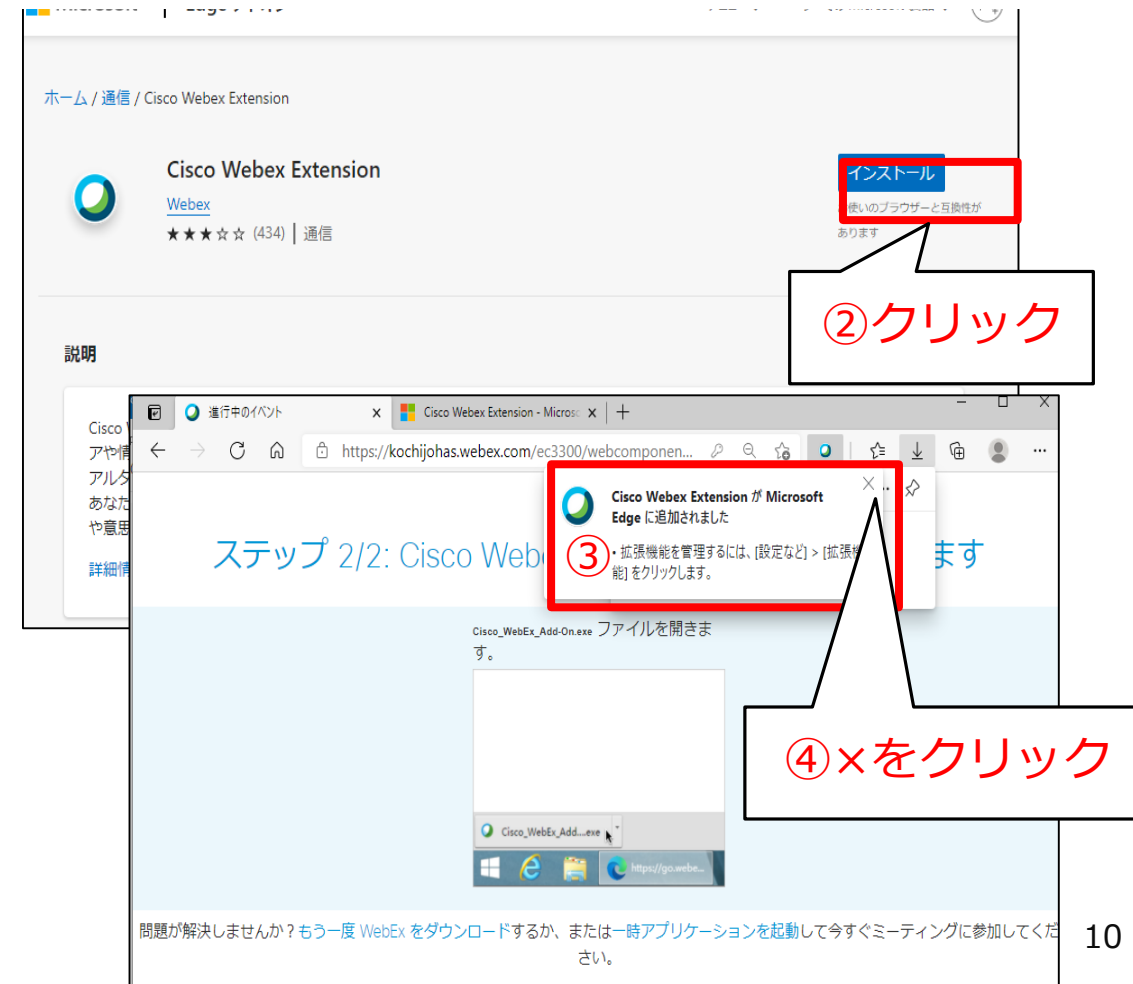
3-1 PCより参加

(3) 下記画面が出たら、① **Edge に Webex を追加する** をクリック。



①クリック

(4) ② **インストール** をクリック。インストール完了後
③の画面内の④×をクリックして画面を消す



④×をクリック



3. セミナー当日の参加方法について

3-1 PCより参加

(3) 下記画面が出たら、①[Cisco Webex_Add-On.exe]がダウンロードされる。②「ファイルを開く」をクリック。

ステップ 2/2: Cisco Webex

ダウンロード ①

Cisco_WebEx_Add-On (5).exe
ファイルを開く

②「ファイルを開く」をクリック

Webex を開始しています...

Cisco Webex Event
部隊を設定しています... 45%

Cisco Webex Event
椅子を用意しています... 95%

この様な案内がいくつかありますのでしばらくお待ちください。



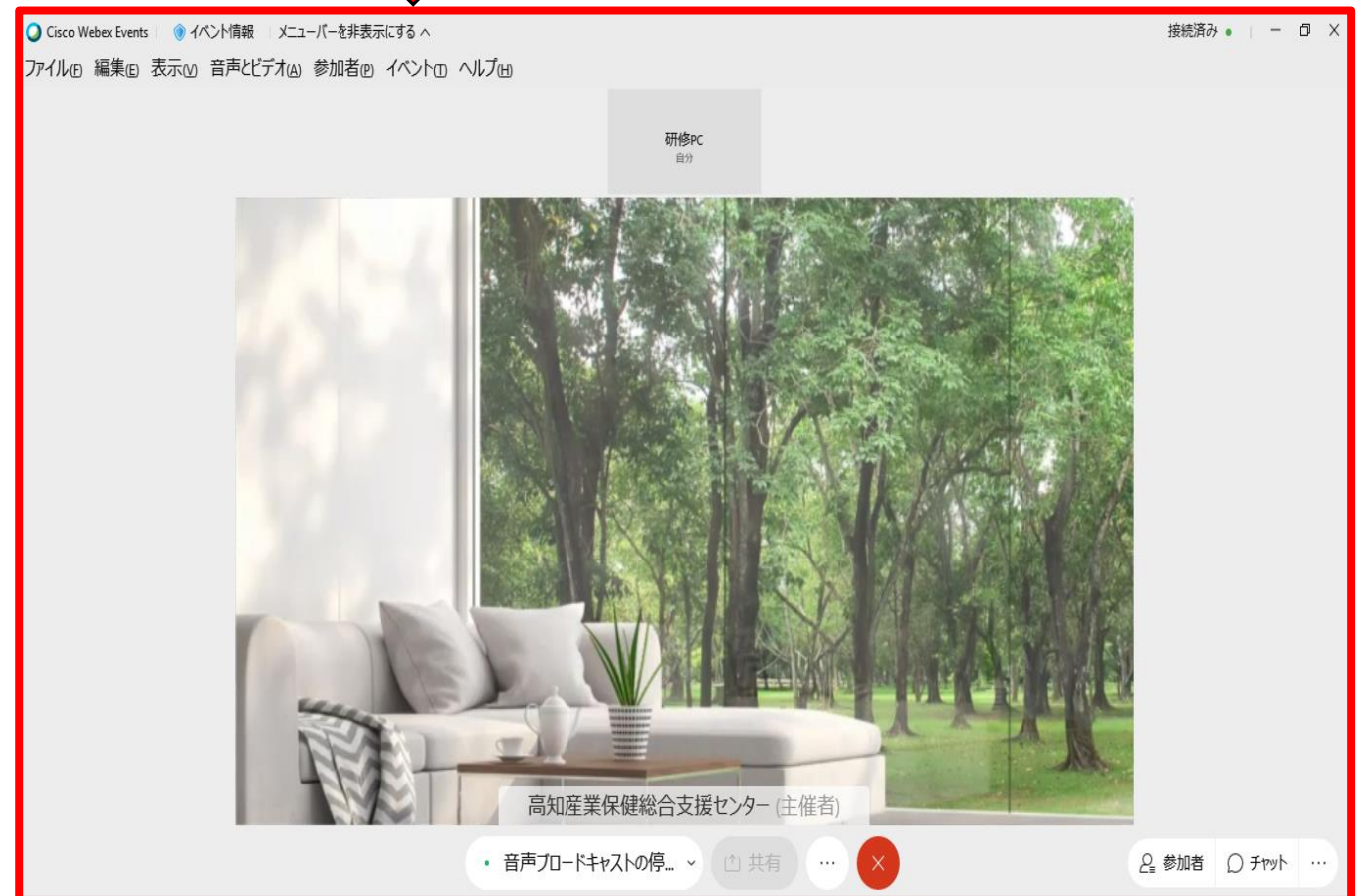
3. セミナー当日の参加方法について

3-1 PCより参加

(4)①のような画面からしばらく待っていると②左図の様な画面がでると参加完了です。



②セミナー参加画面 (Webex Events)





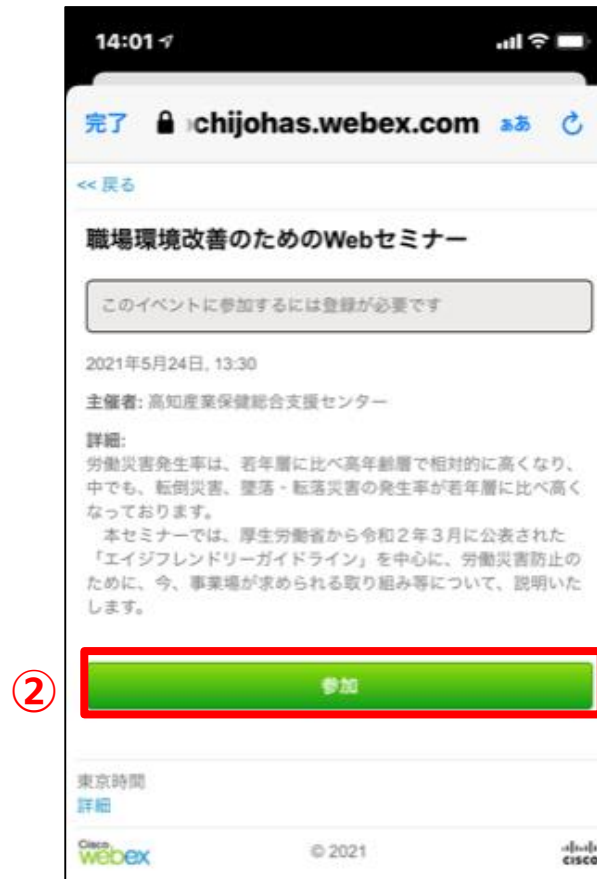
3. セミナー当日の参加方法について

3-2 モバイル端末より参加

(1) 登録後に送られてきた招待（登録承認）メールを開き① **イベントに参加** をタッチ




(2) アプリが起動し、セミナー参加画面となる。② **参加** をタッチ
③の画面が表示されれば、正常に参加できている。



③ セミナー参加画面（Webex Events）

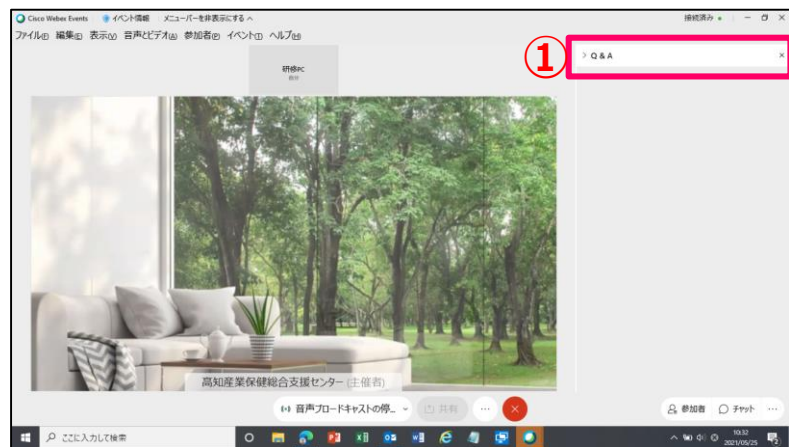




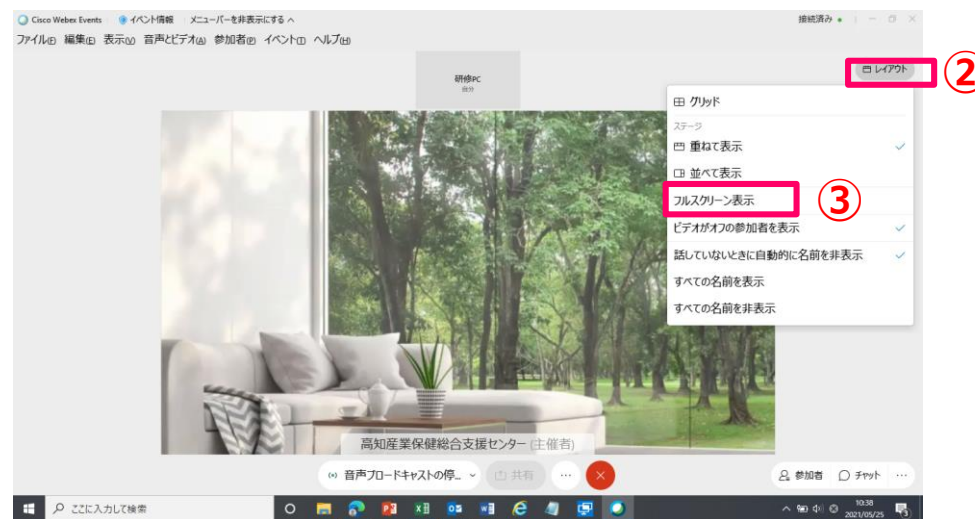
4. セミナー画面等の説明及び退出方法

4-1 PCより参加

(1) Q & A 欄を①「×」で消す




(2) ② レイアウト ボタンをクリックし③「フルスクリーン表示」を選択



(3) セミナーを退出する場合④ ✕ をクリック後

⑤「イベントから退出」をクリック。その後、アンケート画面が表示

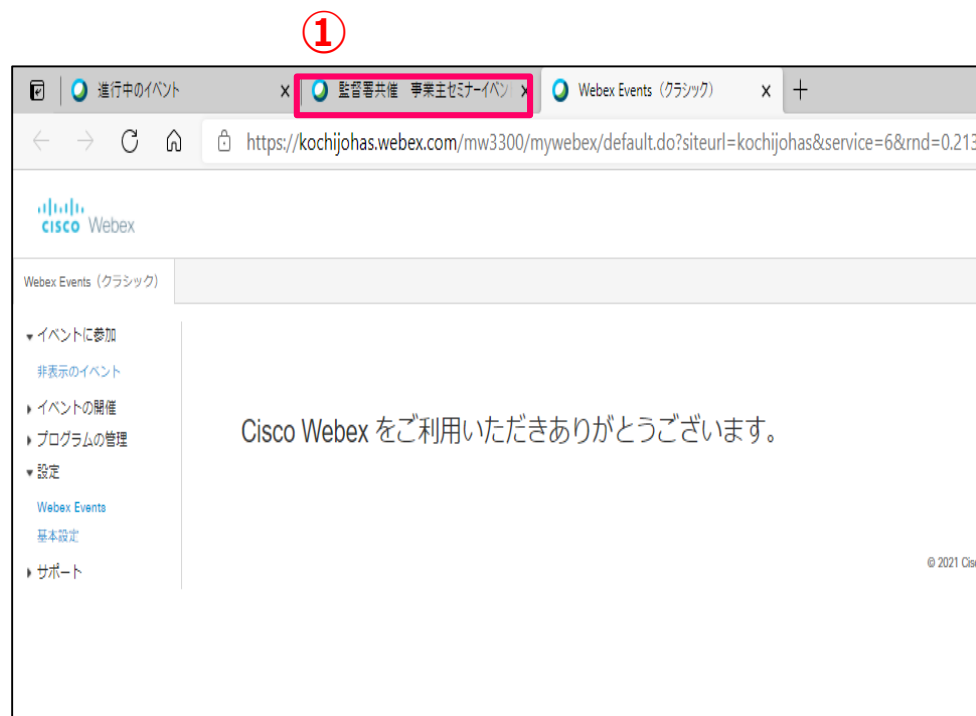




4. セミナー画面等の説明及び退出方法

4-1 PCより参加

(4) 下記の様に、アンケートの画面がでな場合がある
その場合は、イベント名が書かれた①別のページを
クリックする



(5) 下記の様なアンケート画面が出たら
アンケート項目に答え、②「送信」ボタンをクリック
する

https://kochijohas.webex.com/ec3300/eventcenter/survey/answersurvey.do?actionType=load&formType=0&formId=

高知産業保健総合支援センター
アンケート

弊社のウェブセミナーにご出席いただきありがとうございます。
セミナーについてのご感想をお知らせください。

* 業種

- ☐ 農業・林業
- ☐ 漁業
- ☐ 鉱業
- ☐ 製造業
- ☐ 建設業
- ☐ 運輸業
- ☐ 電気・ガス・水道業
- ☐ 情報通信業
- ☐ 卸売・小売業
- ☐ 金融・保険業
- ☐ 不動産業
- ☐ 飲食店・宿泊業
- ☐ 医療・福祉
- ☐ 教育・学習支援
- ☐ サービス業（その他）
- ☐ その他

* 有益な研修でしたか？

- ☐ 有益
- ☐ 概ね有益
- ☐ どちらとも言えない
- ☐ あまり有益でない
- ☐ 有益でない

研修内容についてご意見ご要望がありましたら入力ください

* 高知産業保健総合支援センターメールマガジン配信希望しますか(参加登録時のメールアドレスに配信)


☒ 配信希望

☐ 配信希望しない

②

送信

キャンセル



4. セミナー画面等の説明及び退出方法

4-2 モバイル端末より参加

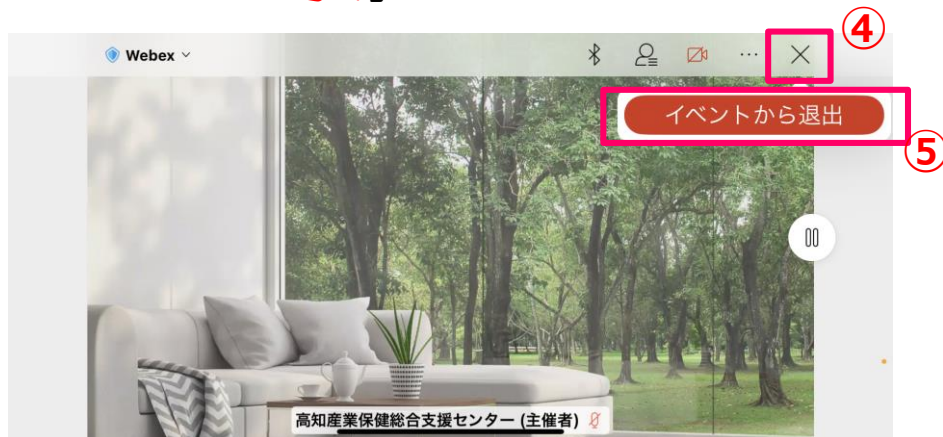
(1) スマートフォンを横に倒し聴講する。
画面上部をタップすると①の表示が出る



(2) ② □ ボタンを押し③「フォーカス」を選択



(3) セミナーを退出する場合④×をタップ後
⑤「イベントから退出」をタップ



(4) アンケート画面に回答を行い⑥「送信」ボタンをタップ

高知産業保健総合支援センター
アンケート

弊社のウェブセミナーにご出席いただきありがとうございます。
セミナーについてのご感想をお知らせください。

* 業種

☐ 農業・林業
☐ 漁業
☐ 鉱業

* 高知産業保健総合支援センターメールマガジン配信希望しますか(参加登録時のメールアドレスに配信)

☒ 配信希望
☐ 配信希望しない

⑥